














Distribuir manualmente los participantes en grupos




Para distribuir o modificar los participantes en grupos en una fase de liga accede al apartado "Fases y cuadros" del panel de administración de la competición. A continuación despliega los grupos de la fase pulsando sobre el círculo verde con el símbolo (+), pulsa en el botón de ajustes de cada grupo y selecciona "Añadir/quitar [jugadores/parejas/equipos]"




Fases, Cuadros y Horarios

Asistente
Añadir fase
Acciones

Fases del torneo. Las fases indican como se va a desarrollar el torneo. Una fase puede ser una liga, una liga por grupos o una eliminatoria. También puedes combinarlas. A la derecha de cada fase verás el botón  que te ayudará a configurar la fase, añadir participantes, generar calendario de partidos o cuadros automáticamente, etc.

Categoría	Fase	Tipo	Orden	Comienza	Finaliza	Partidos a	Nº Pt.		
	Masculino A	Fase grupos	Grupos	 	04/11/2021 17:00	06/11/2021 19:00	45 min	12	  
	Femenino B	Fase grupos	Grupos	 	04/11/2021 17:00	06/11/2021 19:00	45 min	12	  

Grupo	Comienza	Finaliza	Parejas		
Grupo A	05/11/2021 17:00	05/11/2021 19:30	3	 	
Grupo B	06/11/2021 09:00	06/11/2021 15:00	3		
Grupo C	06/11/2021 09:00	06/11/2021 15:00	3		
Grupo D	06/11/2021 15:00	06/11/2021 20:00	3		

	Femenino C	Fase grupos	Grupos	 	04/11/2021 17:00	06/11/2021 19:00	45		
---	------------	-------------	--------	---	------------------	------------------	----	--	--

Calendario

Clasificación

Añadir/quitar Parejas

Generar calendario Grupo A

Configuración

Eliminar