


Cómo añadir un participante una vez comenzada mi liga

Si ya tienes una liga comenzada y quieres añadir a un participante nuevo, sigue estos pasos:

1. Añadir el participante a la lista de participantes desde el apartado "Configuración -> Inscripción".
2. Añadir el participante a la fase en la que va a jugar. Pulsa en el botón de ajustes de la fase y selecciona "Añadir/quitar parejas" (según la modalidad aparecerá Añadir parejas o jugadores o equipos):

Fases, Cuadros y Horarios

Asistente
+ Añadir fase
Acciones

Fases del torneo. Las fases indican como se va a desarrollar el torneo. Una fase puede ser una liga, una liguilla por grupos o una eliminatoria. También puedes combinarlas. A la derecha de cada fase verás el botón  que te ayudará a configurar la fase, añadir participantes, generar calendario de partidos o cuadros automáticamente, etc.

Categoría	Fase	Tipo	Orden	Comienza	Finaliza	Partidos a	Nº Pt.			
Mixto	Liga	Liga		01/12/2020 00:00	24/12/2021 00:00	90 min	8			
Mixto	Fase grupos	Grupos		01/12/2020 00:00	31/12/2021 00:00					
Mixto	Fase final	Eliminatoria		31/12/2021 00:00	31/12/2021 00:00					
Mixto	Fase final	Eliminatoria		17/05/2022 00:00	17/05/2022 00:00					

Calendario
Clasificación
Añadir/quitar parejas
Generar calendario de Partidos
Asignar fechas de jornadas
Generar fase eliminatoria (playoffs)
Pasar parejas a fase eliminatoria (playoffs)
Asignar horarios automáticamente

Pulsa en Añadir Parejas/Jugadores/equipos:

Parejas (8) ×

Filtrar...

+ Añadir parejas

Nombre


☐ Alejandro Moreno
Manuela Salazar

☐ Andrés Gómez
Paula Lavarri

☐ Jesús Picardo
Ana Mato

☐ Juan Carlos
Pilar Medina


☐ Luisa Rodríguez
Marcos Mateo




3. Pulsa de nuevo en el botón de ajustes de la fase para regenerar el calendario manteniendo los partidos actuales. **IMPORTANTE: al añadir participantes nuevos a una liga con jornadas, a partir de la primera jornada algunos partidos pueden cambiar de jornada.**

Fases, Cuadros y Horarios

 Asistente









 Añadir fase

 Acciones

Fases del torneo. Las fases indican como se va a desarrollar el torneo. Una fase puede ser una liga, una liguilla por grupos o una eliminatoria. También puedes combinarlas. A la derecha de cada fase verás el botón  que te ayudará a configurar la fase, añadir participantes, generar calendario de partidos o cuadros automáticamente, etc.

Buscar fase por participante...

Filtrar por fase o categoría...

Categoría	Fase	Tipo	Orden	Comienza	Finaliza	Partidos a	Nº Pt.			
Mixto	Liga	Liga		01/12/2020 00:00	24/12/2021 00:00	90 min	8			
 Mixto	Fase grupos	Grupos		01/12/2020 00:00	31/12/2021 00:00					
Mixto	Fase final	Eliminatoria		31/12/2021 00:00	31/12/2021 00:00					
Mixto	Fase final	Eliminatoria		17/05/2022 00:00	17/05/2022 00:00					

- Calendario
- Clasificación
- Añadir/quitar parejas
- Generar calendario de Partidos
- Asignar fechas de jornadas
- Generar fase eliminatoria (playoffs)
- Pasar parejas a fase eliminatoria (playoffs)
- Asignar horarios automáticamente
- Configuración

IMPORTANTE: Pulsar en el botón "Si, Generar y mantener partidos actuales"

Generar calendario Liga

☐ Asignar fechas a las jornadas.

Hay partidos en esta fase. ¿Generar calendario y mantener los partidos actuales?. Los partidos se mantendrán, pero pueden cambiar de jornada.

Cancelar

No, generar calendario nuevo

Si, generar y mantener partidos actuales